

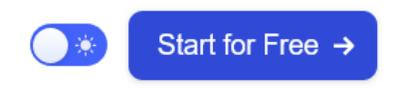
راهنمای ثبت‌نام و فعال‌سازی دسترسی خارج از دانشگاه در SCiNiTO AI

ثبت‌نام در SCiNiTO AI

مرحله ۱: ابتدا وارد آدرس زیر شوید:

<https://www.scinito.ai>

مرحله ۲: بر روی گزینه Start for Free کلیک کنید.



مرحله ۳: بر روی گزینه Sign in کلیک کنید.



مرحله ۴: بر روی گزینه Register کلیک کنید.

A screenshot of the SCiNiTO AI website showing the 'Sign In' form. The form includes a 'Sign In' heading, a 'Not a Member Before? Register' link, a 'Username or email' input field, a 'Password' input field with an eye icon, a 'Forgot Password?' link, a 'Remember me' checkbox, and a blue 'Sign In' button at the bottom.

مرحله ۵: اطلاعات مورد نیاز در فیلدها را وارد کنید. پس از تکمیل فیلدها یک ایمیل فعال سازی برایتان ارسال می‌شود.

توجه: از آنجایی که برخی از ایمیل‌های دانشگاهی، ایمیل‌های سازمانی دیگر را مسدود می‌کنند حتماً از ایمیل شخصی برای ثبت نام استفاده کنید.

Register

Sign in to your account [Sign In](#)

First name *

Last name *

Email *

Username *

Password *

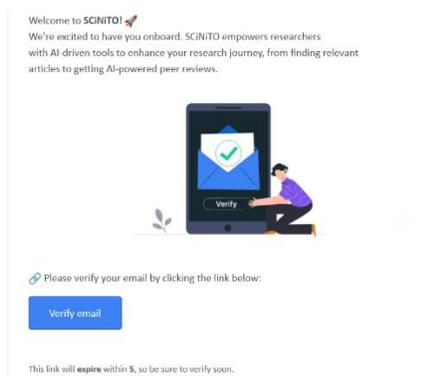
Confirm password *

Phone number

Terms and Conditions

Register

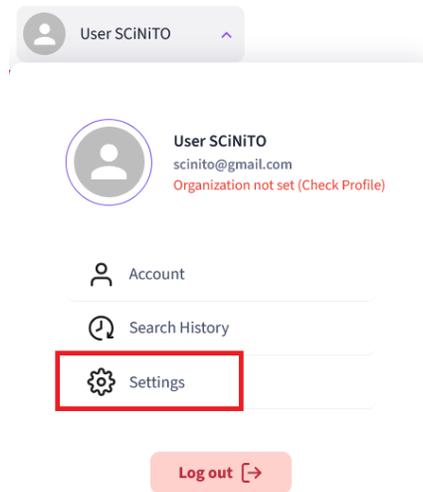
مرحله ۶: وارد ایمیلتان شوید و بر روی گزینه Verify email کلیک کنید.



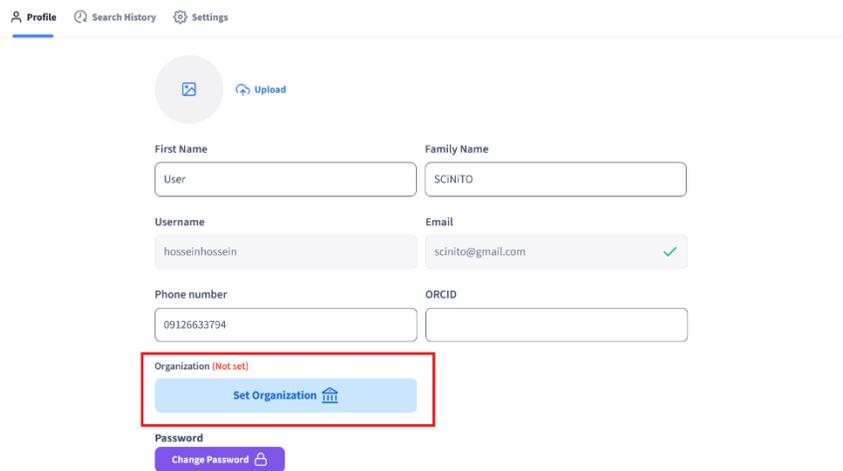
ثبت نام تکمیل شده است و می توانید از تمام امکانات ساینیتو بدون محدودیت استفاده کنید.

فعالسازی دسترسی خارج از دانشگاه در SCiNiTO AI

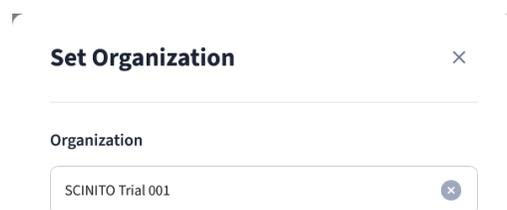
مرحله ۱: پس از رجیستر با ایمیل شخصی و ورود، بر روی منوی کاربری کلیک کنید و از منوی نمایش داده شده بر روی گزینه Settings کلیک کنید.



مرحله ۲: در برگه پروفایل بر روی گزینه Set Organization کلیک کنید.



مرحله ۳: عبارت SCINiTO Trial 001 را در کادر جستجو وارد و پس از بازیابی آن را انتخاب کرده و سپس بر روی گزینه Next کلیک کنید.



مرحله ۴: گزینه Set organization by message request را انتخاب کنید و بر روی Next کلیک کنید.

Set Organization ×

 **Set organization by Email or IP**
Your Org, Email or IP will be used to identify your account

 **Set organization by message request**
Your admin will respond to your request

مرحله ۵: بر روی گزینه **Submit** کلیک کنید.

Request Message

Type your request

پس از حدود ۲۴ ساعت کاری دسترسی خارج از دانشگاه برقرار خواهد شد.